

# 電子申請功能增修

108/07/02

## 發布 Html2Pdf/WORD 增益集 2.4.2、E-SET 2.4.2 版本

### 更新內容

1. 更新商標之商品服務名稱。 .....2
2. 空白表單或填表須知修改： .....6
  - (1) 更新填表須知首頁，增加「常見問題與錯誤排除方式」、「教學影片」連結。 .....6
3. 新增功能： .....8
  - (1) E-SET 列印繳費單，新增「台灣 Pay」繳費方式。 .....8
4. 功能或檢核調整： .....9
  - (1) 更新 WORD 增益集之[空白範本]操作介面。 .....9
  - (2) 增加檢核，請參考填表須知設定字型，避免使用 Symbol 字型或符號。 .....10

## 1. 更新商標之商品服務名稱。

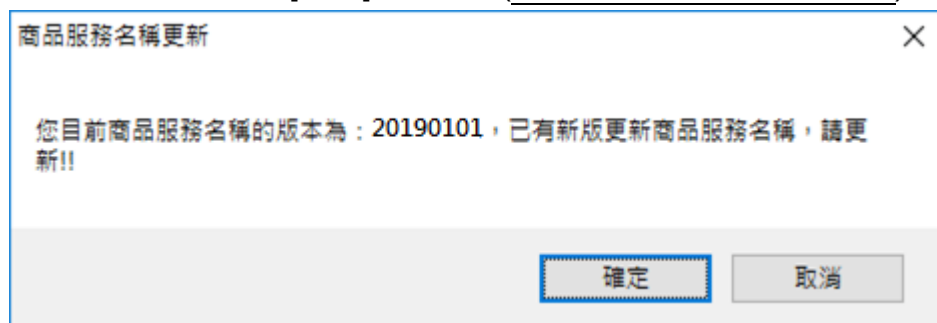
商品服務名稱異動將自 108 年 7 月 1 日起實施，異動內容請參考以下公告內容：

<https://www.tipo.gov.tw/ct.asp?xItem=708929&ctNode=7127&mp=1>

- 於 108/7/2 起更新系統版本為 2.4.2 版，商品服務名稱即為 108/7/1 實施版本。

- 如您於 108/7/1 須送商標案件，請依以下方式作業：

(1) 如您現行使用的電子申請系統版本為 2.4.1 版(108/01 發行)，於 108/7/1(含)之後首次開啟 html2pdf/word 增益集與 E-SET 時，系統皆會自動提示「已有新的商品服務名稱」，請分別點選[確定]進行更新(須為連網狀態才能自動更新)。



(2) 或至[[商標檢索系統/商品及服務名稱分類查詢](#)]查詢最新的商品服務名稱自行計算金額後送件。

(3) 或使用[[商標線上申請/指定使用商品與規費試算功能](#)]輸出新電子申請的格式後貼至申請書內文後送件。

● 如何檢視您使用的電子申請系統中的「商品服務名稱」是否為 108/7/1 實施版本：

可於[關於]或[設定]檢視[商品服務名稱版本]資訊，如大於或等於 20190701，表示[商品服務名稱]已完成更新。

(1) 檢視 [ Html2pdf 轉檔工具 ] 版本資訊

於 Html2pdf 轉檔工具>>左下角問號圖式>>[關於]，可檢視 [ 商品服務名稱版本 ]



(2) 檢視 [ WORD 增益集 ] 版本資訊

於 word[智慧局]頁籤>>[設定]，可檢視 [ 商品服務名稱版本 ]



設定

PDF存檔路徑

☒ 儲存於原 WORD 檔案位置 ☒ 開啟轉檔

預設儲存路徑:

通訊錄路徑

☒ 預設 ☐ 自訂路徑

執行轉檔後自動開啟PDF檔案

☐ 不自動開啟 ☒ 自動開啟

申請書轉檔後PDF命名方式  
(此設定僅適用單檔，合併轉檔皆會自動加註)

☒ 自動加註表單名稱 ☐ 不加註

設定Proxy伺服器

☐ 使用Proxy伺服器連線

位址:  連接埠:


帳號:  密碼:


系統有新版本時，詢問是否更新

☒ 開啟通知 ☐ 關閉通知

WORD增益集安裝路徑:

系統版本資訊: 2.2.0  
版本發行日期: 2017/07/04  
最後更新日期: 2017/12/15  
填表須知版本:  
**商品服務名稱版本: 20170701**

 更新範本表單



(3) 檢視 [ E-SET ] 版本資訊

於 E-SET>>左下角問號圖式>>[關於]，可檢視 [ 商品服務名稱版本 ]



## 2. 空白表單或填表須知修改：

- (1) 更新填表須知首頁，增加「常見問題與錯誤排除方式」、「教學影片」連結。

**新電子申請系統(Html2Pdf/WORD增益集及E-SET)**  
**表單、範例、填表須知**

**更新資訊!!!**  
**常見問題與錯誤排除方式!!!**

| 相關資訊                    | 專利                            | 商標                            |
|-------------------------|-------------------------------|-------------------------------|
| <a href="#">安裝文件</a>    | <a href="#">專利申請書-適用情境!!!</a> | <a href="#">商標申請書-適用情境!!!</a> |
| <a href="#">電子服務FAQ</a> | <a href="#">專利申請書</a>         | <a href="#">商標申請書</a>         |
| <a href="#">規費查詢</a>    | <a href="#">專利說明書</a>         | <a href="#">基本資料表</a>         |
| <a href="#">教學影片</a>    | <a href="#">基本資料表</a>         |                               |

如文字已有外界通用之unicode字元可表示，請您務必使用unicode字元繕打申請書、說明書內容，勿自行造字，以避免後續資料呈現問題。

- 點選「常見問題與錯誤排除方式」可檢視常見 FAQ 連結

**常見問題與錯誤排除方式**  
(了解更多=> [電子服務FAQ](#))

**如何使用**  
[【系統安裝及操作方式】](#)  
[【線上教學影片】](#)  
[【html2pdf、小工具】](#)  
[【WORD增益集、小工具】](#)  
[【E-SET匯入、送件】](#)  
[【資料備份】](#)

**錯誤排除!!!**  
[【轉檔失敗-排除方式】](#)  
[【匯入E-SET失敗-排除方式】](#)  
[【E-SET簽章送件失敗-排除方式】](#)

- YouTube TW

首頁  
 發燒影片  
 訂閱內容  
 媒體庫  
 觀看記錄

# 專利商標電子申請入門系列

15 部影片 • 觀看次數：13,310次 • 上次更新日期：2015年6月21日

經濟部智慧財產局
 訂閱

## 電子申請流程圖示

**全部播放**

- Step1 電子與紙本申請流程比較**  
 經濟部智慧財產局 | 1:46
  - Step2 電子與紙本申請如何轉換**  
 經濟部智慧財產局 | 2:05
  - Step3 電子申請適用範圍**  
 經濟部智慧財產局 | 1:01
  - Step4 電子申請受理時間與減免規定**  
 經濟部智慧財產局 | 1:24
  - Step5 會員登錄與智慧財產憑證申請**  
 經濟部智慧財產局 | 3:28
  - Step6 電子申請流程說明**  
 經濟部智慧財產局 | 1:40
  - Step7 什麼是電子申請WORD增益集**  
 經濟部智慧財產局 | 1:19

### 3. 新增功能：

#### (1) E-SET 列印繳費單，新增「台灣 Pay」繳費方式。

E-SET「規費/繳納規費」，選擇欲繳納的案件後，如選擇「列印繳費單另行繳費」，

電子服務快速工具(E-SET)

線上服務狀態

簽單人

總計申請費(1件/\$2,100元) 專利申請費(1件/\$2,100元) 商標申請費(0件/0元)

請選擇繳費類別：☐ 約定帳戶扣款 ☐ eATM繳費 ☒ 列印繳費單另行繳費

| 自訂案件編號 | 申請案號 | 收文文號 | 收件日期 | 應繳金額 | 案件種類 | 案件名稱 | 案由 |
|--------|------|------|------|------|------|------|----|
| 選擇確認   |      |      |      |      |      |      |    |

請問您確認是否選擇列印繳費單？

產製的繳費單，可選擇使用「台灣 Pay」繳納，詳參下圖說明文字：

經濟部智慧財產局

專利繳費單

合作金庫銀行(006)古亭分行

繳費帳號：10806130000000000000

繳費期間 108/06/13 ~ 108/06/18

金額總計 新台幣 2,100 元

列印日期：108/06/12

頁次：1 / 2

繳費帳號

注意事項：

- 網路列印繳費單需1-2個工作日，請於繳費期間內，將應繳納之金額以ATM、網路ATM、網路轉帳、匯款等方式轉入、匯入繳費帳號，或至合作金庫銀行各分行填寫無摺存款憑條臨櫃繳納。
- 如至本局或各服務處繳費，於列印繳費單後可立即繳費。
- 為及早確認繳費情形，以利加速案件處理，自101年5月1日起，調整繳費期限為自最早送件日起算十日，本局處理該申請事項時，如仍逾限未繳者，將逕予發文補正或處分，繳款人務請依限繳費，以免逾期影響權益。
- 繳費帳號為虛擬帳號僅限使用1次，不可重複使用。

1.可透過手機下載「台灣Pay」APP並綁定金融卡於繳納期限前掃描QR Code依本通知上之繳納金額全額繳費，每筆需另支付銀行手續費10元。

2.手機下載「台灣Pay」APP使用及操作等相關問題，請洽台灣行動支付

QR Code

經濟部智慧財產局規費繳款書(代收行留存)

繳款人收執聯

|                  |                 |    |      |           |
|------------------|-----------------|----|------|-----------|
| 合庫交易代號：1         | 合作金庫銀行臨櫃現金繳款條碼區 | 核章 | 繳費期限 | 108/06/18 |
| 1、請依照繳款金額全額繳納，超過 |                 |    |      |           |

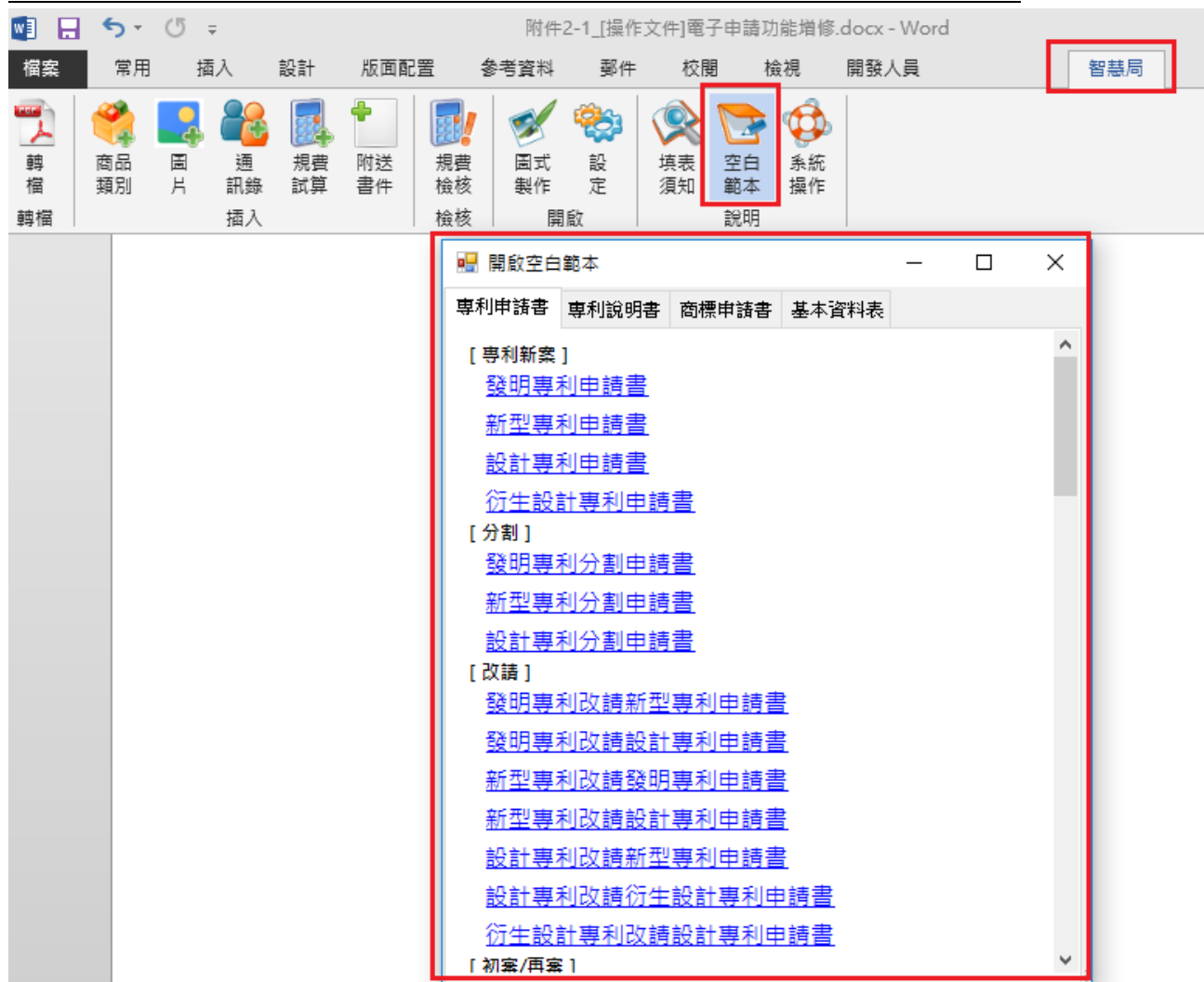


#### 4. 功能或檢核調整：

##### (1) 更新 WORD 增益集之[空白範本]操作介面。

原空白範本功能，係透過 office word 套件存取 word 預設範本路徑，因先前 office update 後 office 365 或 office 2016 以上版本，原空白範本功能異常無法使用。

本次修改空白範本功能，直接連結程式包內的範本檔案，調整操作介面如下圖：

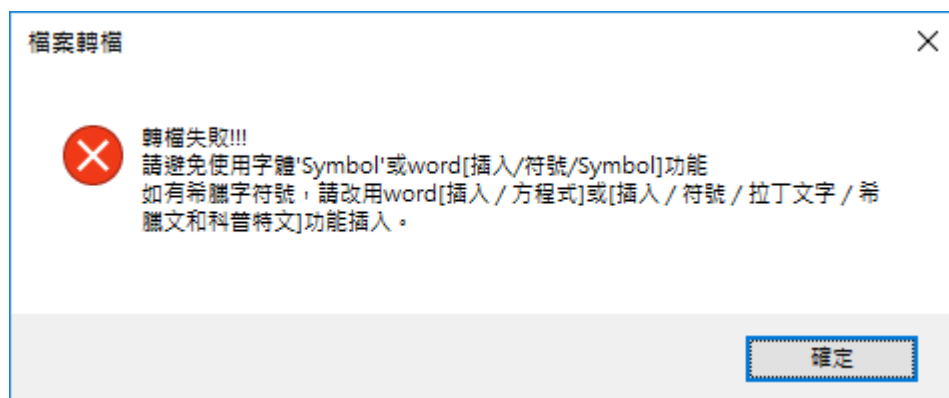


(2) 增加檢核，請參考填表須知設定字型，避免使用 Symbol 字型或符號。

如申請文件使用 word「插入/符號/Symbol」功能或修改文字為其他字型(「新細明體」或「Times New Roman」之外的字型)，可能會導致資料顯示與實際資料不符問題。

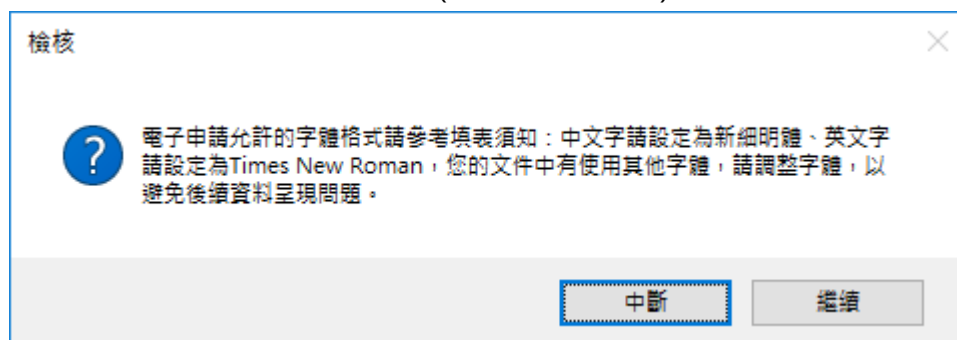
本次增加以下檢核：

- 如文件使用 word「插入/符號/Symbol」功能或修改文字為 Symbol 字型，轉檔時將出現下圖錯誤訊息



| 錯誤情形  | 解決方式  |
|---|---|
| 如使用[插入/符號/Symbol]功能，word 實際儲存字元會與顯示的字不一致。<br><br>例如：透過[插入/符號/Symbol]插入的 $\mu$ 字，word 實際上會儲存為 m 字。 | 如需插入希臘字元，請改用[插入/符號/拉丁文字/希臘文和科普特文]或[插入/方程式]功能。 |

- 如檢核文件有使用其他字型 (「新細明體」或「Times New Roman」之外的字型)，轉檔時將出現下圖提示訊息 (僅提示不阻擋)：



| 錯誤案例  | 解決方式  |
|---|---|
| <p>新細明體「隆」字，改為 MS Mincho 字體會缺少中間一橫，但 word 實際儲存字元仍為有一橫的「隆」字。</p>        | <p>中文字的字型設定為「新細明體」，英數字的字型設定為「Times New Roman」，請避免設定為其他字型。</p> |
| <p>Times New Roman「m」字，改為 Symbol 字型會顯示為「μ」字，但 word 實際儲存字元仍為「m」字。</p>  | <p>中文字的字型設定為「新細明體」，英數字的字型設定為「Times New Roman」，請避免設定為其他字型。</p> |

專利電子申請表格暨申請須知「版面/字型設定」

<https://www.tipo.gov.tw/ct.asp?xItem=564937&ctNode=7497&mp=1>

商標電子申請表格暨申請須知「版面/字型設定」

<https://www.tipo.gov.tw/ct.asp?xItem=564950&ctNode=7602&mp=1>