

【新電子申請系統-更新說明】

105/1

Html2Pdf/WORD 增益集 1.9.0、E-SET 1.9.0

內容

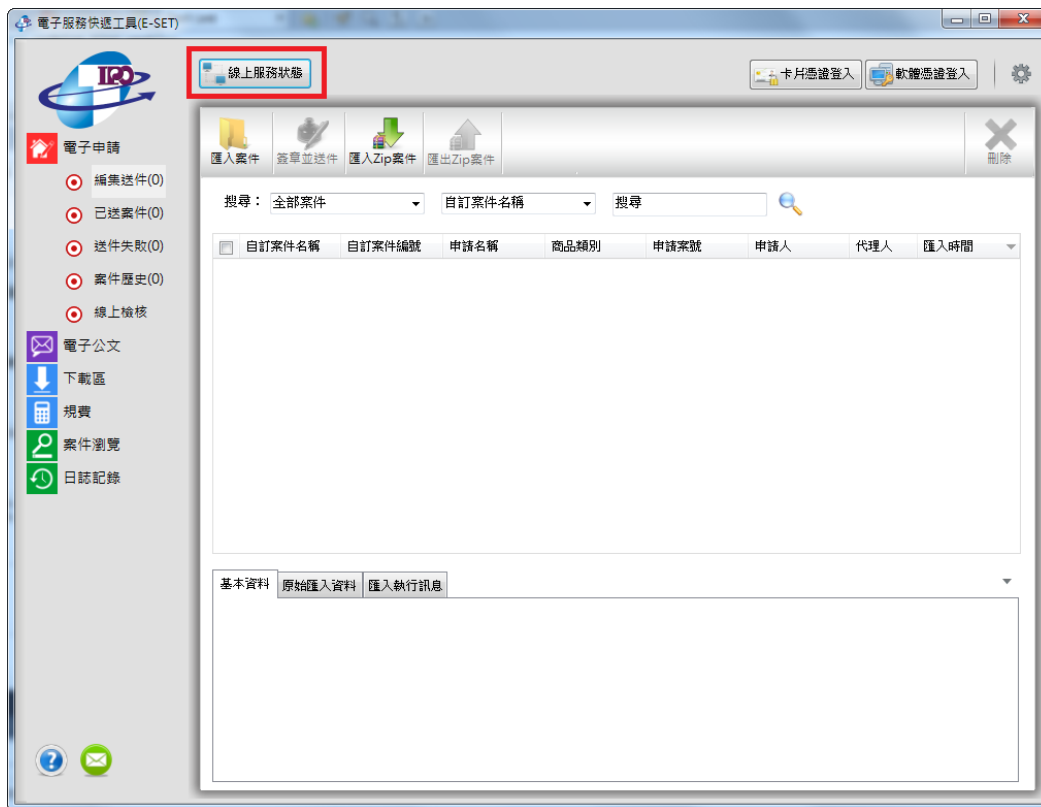
1. 更新商標【商品/服務名稱】之參考名稱.....	2
2. 電子申請開放 24x7 全年無休服務	3
3. 配合臺韓優先權電子交換，調整電子表單與填表須知。	5
4. E-SET 下載區各功能，新增[事務所案號]欄位。	6
5. 於匯入 E-SET 時檢核 html2pdf/WORD 增益集之版本需與最新版為近 1 版次，避免版本過舊造成資料錯誤。	9
6. 於更新系統前顯示本次更新內容的連結。	10
7. [圖式製作小工具]使用 PDF 檔製作，可接受直橫頁交錯之檔案。	11

1. 更新商標【商品/服務名稱】之參考名稱

相關公告：<http://www.tipo.gov.tw/ct.asp?xItem=574973&ctNode=7127&mp=1>

2. 電子申請開放 24x7 全年無休服務

- (1) 電子申請原僅開放工作日上午 8 時至晚上 9 時可進行送件。105 年 1 月 1 日起，開放為 24x7 全年無休服務。開放的模式為工作日、假日皆可送件，惟每日 21:00~22:00 為預留的系統維護時間。（註：電子公文 24x7 全年無休服務，預計於 105 年第 2 季提供）
- (2) 如使用者於假日或下班時間，無法進行電子送件，請於 **E-SET** 點選[線上服務狀態](#)查詢電子申請服務現行狀態為正常或異常。系統每 15 分鐘自我檢測 1 次，並顯示服務狀態紀錄，讓使用者可以判斷後續的處置。
- 若服務狀態顯示為正常，則請您再嘗試電子送件 1 次。
 - 若服務狀態顯示為異常，且您有送件時效上的需求(例如：當天一定要送件)，則請改採紙本送件。建議您盡量提前提出申請，以預留遭遇線上服務異常而轉換紙本送件的時間。
- (2) 線上服務狀態網頁 <https://tiponet.tipo.gov.tw/S045/RealTimeServlet>



於 E-SET 點選[線上服務狀態]，可開啟此網頁內容，查看現行服務是否正常。



3. 配合臺韓優先權電子交換，調整電子表單與填表須知。

配合 [臺韓專利優先權證明文件電子交換(PDX)]，調整[發明專利申請書]、[新型專利申請書]、[發明專利分割申請書]、[新型專利分割申請書]、[發明專利改請新型專利申請書]、[新型專利改請發明專利申請書]、[設計專利改請新型專利申請書]、[優先權證明文件申請書]等 8 張電子表單與填表須知。

臺韓專利優先權證明文件電子交換(PDX)作業說明，請參考以下網址的說明

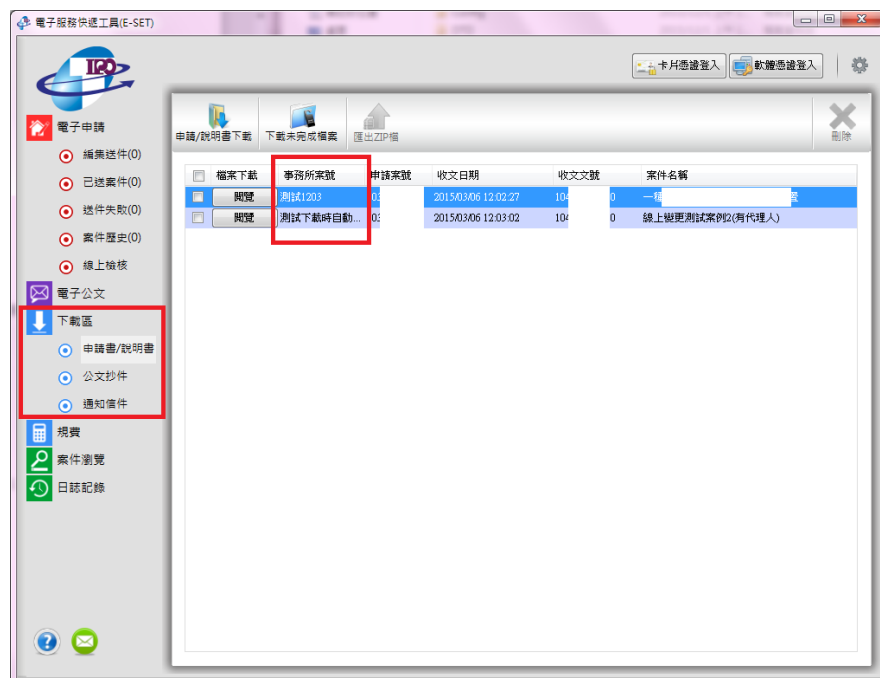
<http://www.tipo.gov.tw//ct.asp?xItem=575126&CtNode=7748&mp=1>

臺日專利優先權證明文件電子交換(PDX)作業說明，請參考以下網址的說明

<http://www.tipo.gov.tw/ct.asp?xItem=494460&CtNode=7628&mp=1>

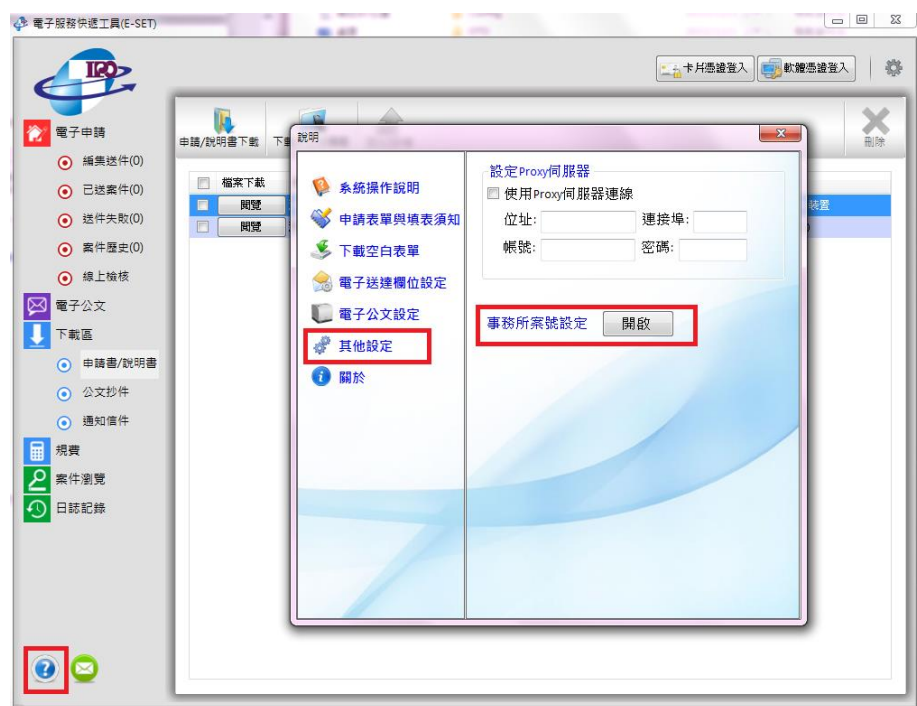
4. E-SET 下載區各功能，新增[事務所案號]欄位。

E-SET 下載區-[申請書/說明書]、[公文抄件]、[通知信件]功能，皆新增[事務所案號]之欄位。(使用方式與 104/4 新增之[電子公文-事務所案號設定]功能相同，查看[電子公文事務所案號如何設定](#))



操作方式：

(1) 使用者可於 E-SET>>左下角?問號圖式>>其他設定，開啟[事務所案號設定]功能。



(2) 於[事務所案號設定]新增[申請案號]與[事務所案號]的對應後，

- 之後於[下載區]下載時，系統將自動以案件之[申請案號]，代入對應的[事務所案號]呈現於頁面上。
- 如下載檔案時，尚未於[事務所案號設定]功能新增對應關係，於[下載區]下載後，[事務所案號]的欄位值將為空，此時請至[事務所案號設定]功能新增對應並點選[同步]，[事務所案號]的值將呈現於頁面。

申請案號	事務所案號	修改	同步狀態
------	-------	----	------

申請案號

事務所案號

(3) 於下載區之各功能，匯出的 csv 檔案，也於最後一欄新增[事務所案號]之欄位

	A	B	C	D	E	F	G	H	I	J
1	申請案號	收文文號	案件名稱	申請書	說明書	附件	事務所案號			
2	10	104	0	一種	專簡A.pdf	10	'0_AAA 測試1203			
3	10	104	0	線上變更	商簡A.pdf	10	'0_AAA 測試下載時	自動待入		
4										
5										
6										
7										
8										
9										
10										

5. 於匯入 E-SET 時檢核 html2pdf/WORD 增益集之版本需與最新版為近 1 版次，避免版本過舊造成資料錯誤。

(1) 匯入 E-SET 時，如出現錯誤[請使用最新版的 html2pdf/WORD 增益集轉檔後再行匯入]，

原因為 [html2pdf/WORD 增益集之版本] 的版本過舊，請更新 [html2pdf/WORD 增益集之版本] 後，重新轉檔成 PDF，再行匯入 E-SET。



(2) 例：如系統更新順序為 1.8.0>>1.8.1>>1.8.2>>1.9.0 版，105 年 1 月 1 日發布最新版 1.9.0

後，匯入 E-SET 時系統將檢核由[html2pdf/WORD 增益集]轉檔產出之[申請書(不含基本資料表)/說明書]PDF 檔，需為近 1 版次（即 1.8.2 以上版本），如為 1.8.1 版，將無法匯入。

當次匯入記錄

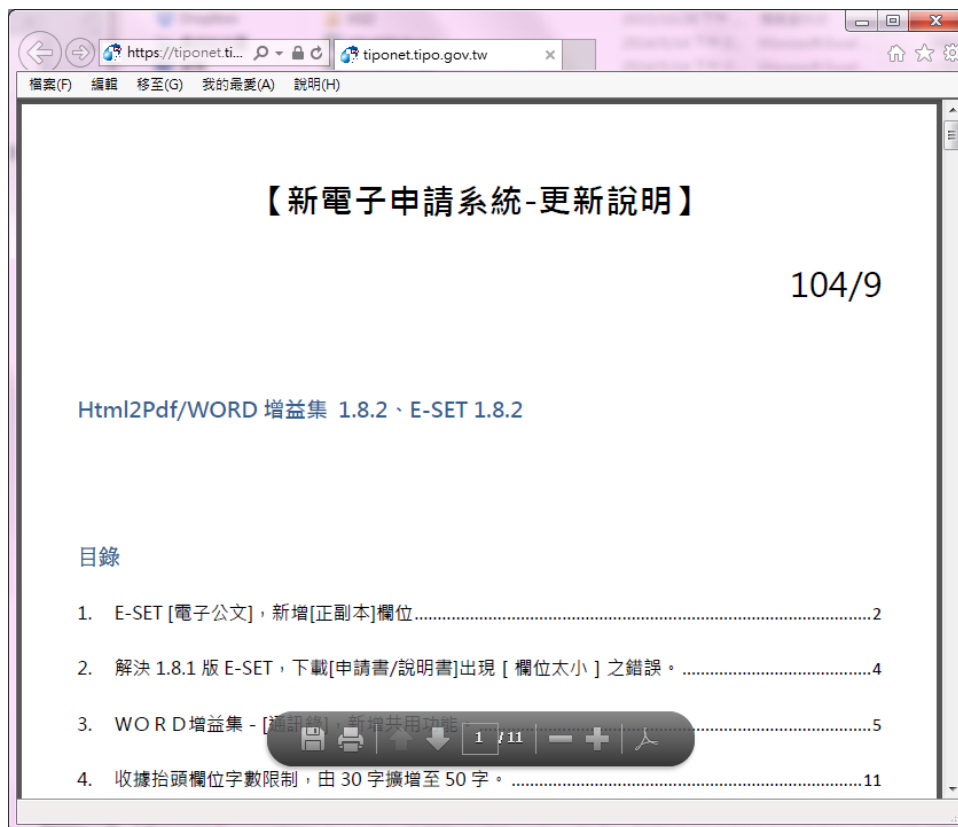
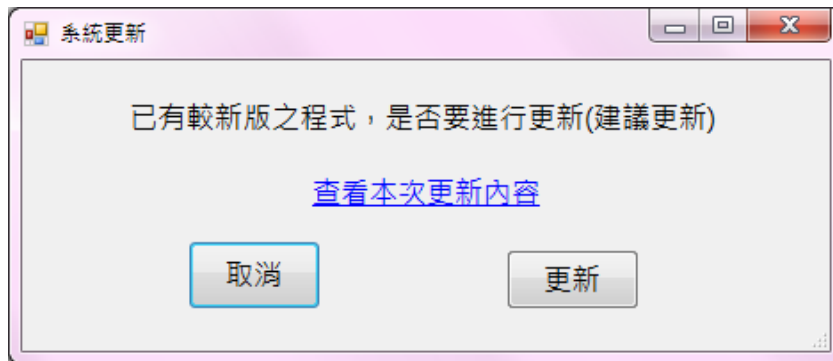
匯入摘要清單：	匯入詳細資訊：
<p>選擇匯入筆數：1筆</p> <p>1.5.商標註冊申請書 匯入失敗</p>	<p>尋找申請書開始：D:\表單範例\045-104-000008\商標\5.商標註冊申請書 尋找申請書成功。</p> <p>讀取申請書內容開始： 讀取申請書內容成功。</p> <p>儲存附件資訊開始： 儲存附件資訊成功。</p> <p>驗證PDF檔案開始：D:\表單範例\045-104-000008\商標\5.商標註冊申請書\商標註冊申請書_商標註冊申請書.pdf »D:\表單範例\045-104-000008\商標\5.商標註冊申請書\商標註冊申請書_商標註冊申請書].pdf，版本為1.7.1，請使用最新版的[Html2Pdf/Word增益集]轉檔後再行匯入。 驗證PDF檔案失敗。</p>

共匯入筆數：1筆。成功筆數：0筆。失敗筆數：1筆。

 繼續匯入其他案件  結束

6. 於更新系統前顯示本次更新內容的連結。

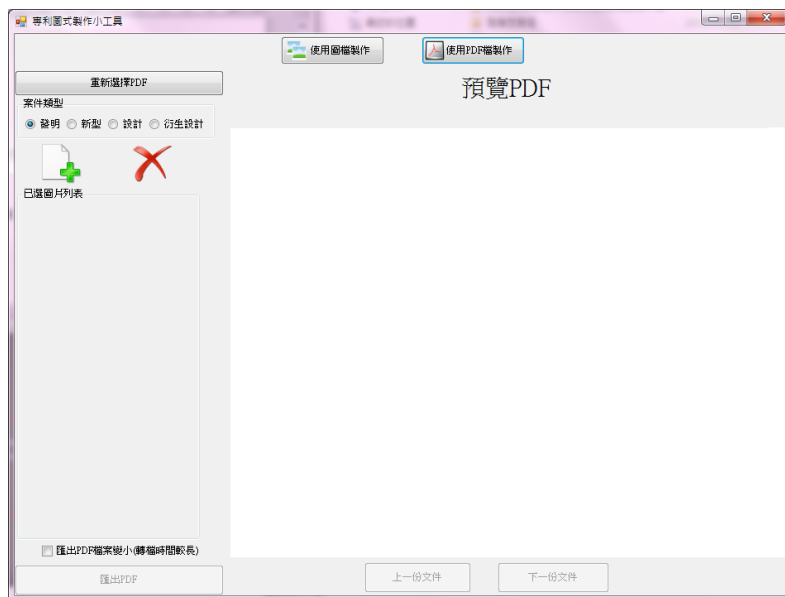
提醒是否更新的畫面，新增 [查看本次更新內容] 的連結，使用者可先點選，再評估是否直接更新。(註：更新至 1.9.0 版後，下次進行更新時才會顯示以下畫面)



如已完成更新，也可於 [填表須知 > > 更新資訊] 或 [局網站 > > 便民服務 > > 線上申請 > > [電子申請功能增修](#)] 查看歷次更新的内容。

7. [圖式製作小工具]使用 PDF 檔製作，可接受直橫頁交錯之檔案。

[圖式製作小工具]使用 PDF 檔製作之功能，原本只允許全為直頁的檔案。



修改為，如 PDF 有橫頁，系統會自動將橫頁旋轉為直頁，再統一於直頁的頁尾加註頁碼。

