

電子申請功能增修

111/01/04

發布 Html2Pdf/WORD 增益集 2.4.7、E-SET 2.4.7 版本

請同時更新 Html2Pdf/WORD 增益集、E-SET 至 2.4.7 版(111/01/04 發布)，以避免因 Html2Pdf/WORD 增益集、E-SET 程式版本差異而造成轉檔、匯入或送件問題。

更新內容

1. 更新商標之商品服務名稱	2
2. 修改表單之欄位，並調整欄位檢核：	6
(1) 配合設計專利納入臺日優先權證明文件電子交換，修改相關表單之欄位及檢核 ..	6
(2) 配合「發明專利加速審查作業方案」，修改相關表單之欄位及檢核.....	8
3. 修改表單之填寫範本：	9
(1) 修改【商簡 A】【商標規費退費申請書】之【申請內容】欄位填寫範本	9
(2) 修改【廢止申請書】之【廢止聲明】欄位填寫範本.....	10
4. 調整功能：	11
(1) 調整電子申請系統更新功能，建立背景更新機制	11
5. 修正問題：	14
(1) 修正組織及團體憑證 (XCA) 使用問題.....	14

1. 更新商標之商品服務名稱

商品服務名稱異動將自 111 年 1 月 1 日起實施，異動內容請參考以下公告內容：

<https://www.tipo.gov.tw/tw/cp-85-900558-6c788-1.html>

- 如已於 111/1/4 起更新系統版本為 2.4.7 版，商品服務名稱即為 111/1/1 實施版本。
- 如更新系統版本前，須送商標案件，請依以下方式作業：
 - (1) 如您現行使用的電子申請系統版本為 2.4.6 版(110/07 發行)，於 111/1/1(含)之後首次開啟 html2pdf/word 增益集與 E-SET 時，系統皆會自動提示「已有新的商品服務名稱」，請分別點選[確定]進行更新(須為連網狀態才能自動更新)。



- (2) 或至[[商標檢索系統/商品及服務名稱分類查詢](#)]查詢最新的商品服務名稱自行計算金額後送件。
- (3) 或使用[[商標線上申請/指定使用商品與規費試算功能](#)]輸出新電子申請的格式後貼至申請書內文後送件。

● 如何檢視您使用的電子申請系統中的「商品服務名稱」是否為 111/1/1 實施版本：

可於[關於]或[設定]檢視[商品服務名稱版本]資訊，如大於或等於 20220101，表示[商品服務名稱]已完成更新。

(1) 檢視 [Html2pdf 轉檔工具] 版本資訊

於 Html2pdf 轉檔工具>>左下角問號圖式>>[關於]，可檢視 [商品服務名稱版本]



(2) 檢視 [WORD 增益集] 版本資訊

於 word[智慧局]頁籤>>[設定]，可檢視 [商品服務名稱版本]

Word 軟體介面顯示，上方工具列中的「智慧局」頁籤與「設定」圖示均被紅框圈出。

點選「設定」後，顯示「設定」對話框，其中「商品服務名稱版本」資訊如下：

PDF存檔路徑

☒ 儲存於原 WORD 檔案位置 ☒ 開啟轉檔

預設儲存路徑：

通訊錄路徑

☒ 預設 ☐ 自訂路徑

執行轉檔後自動開啟PDF檔案

☐ 不自動開啟 ☒ 自動開啟

申請書轉檔後PDF命名方式
(此設定僅適用單檔，合併轉檔皆會自動加註)

☒ 自動加註表單名稱 ☐ 不加註

設定Proxy伺服器

☐ 使用Proxy伺服器連線

位址: 連接埠:

帳號: 密碼:

系統有新版本時，詢問是否更新

☒ 開啟通知 ☐ 關閉通知

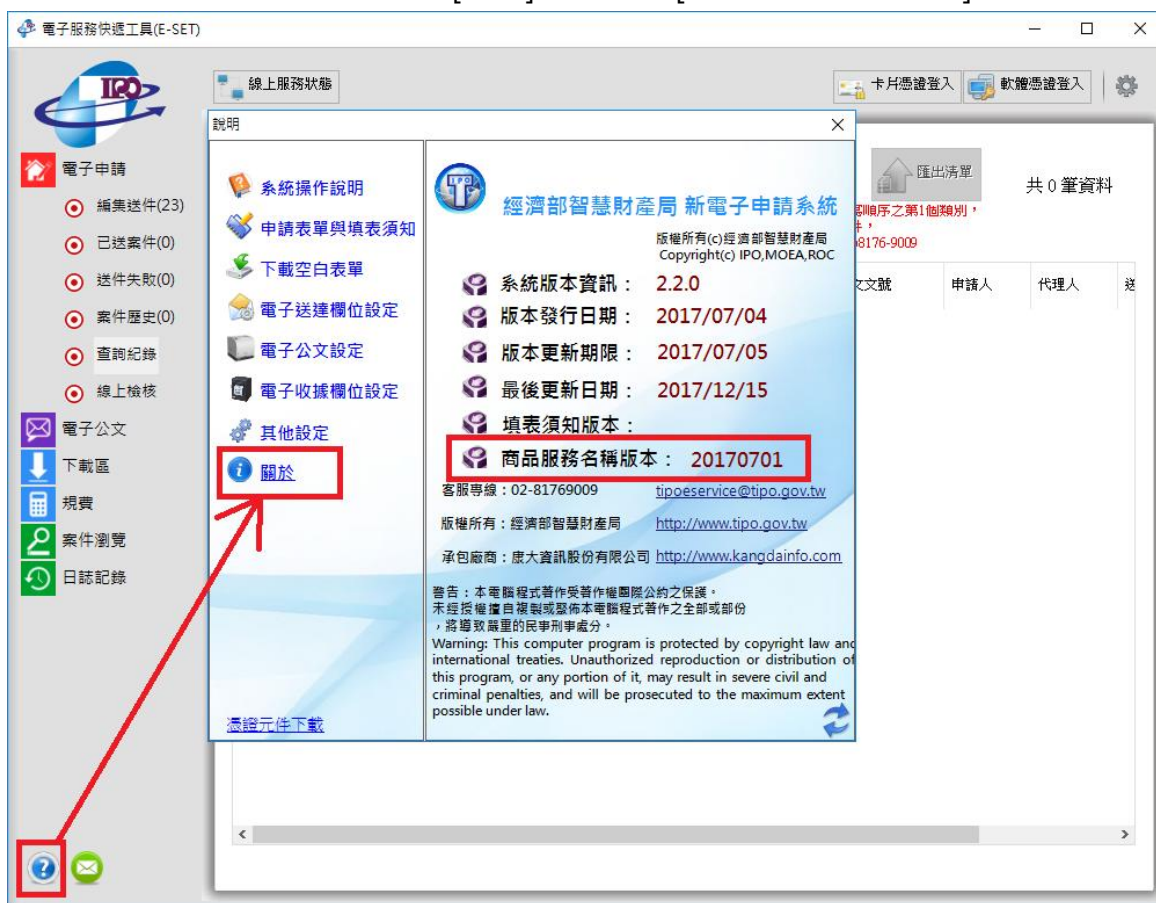
WORD增益集安裝路徑:

系統版本資訊: 2.2.0
版本發行日期: 2017/07/04
最後更新日期: 2017/12/15
填表須知版本:
商品服務名稱版本: 20170701

更新範本表單

(3) 檢視 [E-SET] 版本資訊

於 E-SET>>左下角問號圖式>>[關於]，可檢視 [商品服務名稱版本]



2. 修改表單之欄位，並調整欄位檢核：

(1) 配合設計專利納入臺日優先權證明文件電子交換，修改相關表單之欄位及檢核

修改下表 6 張申請書之空白表單、範例及填表須知：

申請書	空白表單	範例	填表須知
<ul style="list-style-type: none"> ● 設計專利申請書 ● 衍生設計專利申請書 	<p>【主張優先權】<u>新增【專利類別】及【存取碼】欄位</u>：</p> <p>【主張優先權】</p> <p>【申請日】YYYY/MM/DD</p> <p>【受理國家或地區】</p> <p>【申請案號】</p> <p><u>【專利類別】</u></p> <p><u>【存取碼】</u></p>	<p>新增填寫範例：</p> <p>【主張優先權 2】</p> <p>【申請日】2012/12/02</p> <p>【受理國家或地區】JP 日本</p> <p>【申請案號】</p> <p>2012-285340</p> <p>【專利類別】設計</p> <p>【存取碼】A123</p>	<p>新增填寫方式說明</p>
<ul style="list-style-type: none"> ● 優先權證明文件申請書 	<p>無異動</p>	<p>無異動</p>	<p>修改表單說明文字：</p> <p>「優先權證明文件電子交換作業只適用於發明或新型專利，設計專利未納入交換範圍。」修改為「<u>韓國</u>優先權證明文件電子交換作業只適用於發明或新型專利，設計專利未納入交換範圍。」</p>
<ul style="list-style-type: none"> ● 發明專利申請書 ● 新型專利申請書 ● 回復優先權主張申請書 	<p>無異動</p>	<p>無異動</p>	<p>主張臺日優先權證明文件電子交換時，【主張優先權】之【專利類別】欄位可填寫「發明」或「新型」<u>或「設計」</u></p>

檢核調整說明：

申請書	檢核調整說明
<ul style="list-style-type: none"> ● 發明專利申請書 ● 新型專利申請書 ● 設計專利申請書 ● 衍生設計專利申請書 ● 回復優先權主張申請書 	<ul style="list-style-type: none"> ● 【受理國家或地區】如為 JP 日本，才能填寫【主張優先權】之【專利類別】、【存取碼】欄位 ● 【主張優先權】之【專利類別】可填寫「發明」、「新型」或「設計」 ● 【主張優先權】之【受理國家或地區】如為 JP 日本，檢核【存取碼】修改為僅能填寫 4 碼(0~9、A~F) ● 【主張優先權】之【受理國家或地區】如為 JP 日本，檢核【申請案號】須為「4 碼數字-6 碼數字」(例如:2012-285355)
優先權證明文件申請書	【專利類別】為「設計」時，【與韓國電子交換】不可填寫「是」。

(2) 配合「發明專利加速審查作業方案」，修改相關表單之欄位及檢核

配合「發明專利加速審查作業方案」於 111 年 1 月 1 日生效：

<https://www.tipo.gov.tw/tw/cp-85-897074-74354-1.html>

修改【發明專利加速審查申請書】之【為綠能相關技術案件】欄位名稱為【為綠色技術相關案件】，調整空白表單、填表須知文件及系統檢核。

原欄位名稱【為綠能相關技術案件】將無法填寫，請修改為【為綠色技術相關案件】再行轉檔送件。

(1) 修改【商簡A】【商標規費退費申請書】之【申請內容】欄位填寫範本

修改前	修改後
<p>【申請內容】</p> <ol style="list-style-type: none"> 貴局通知退費函字號：「(_ _) 智商/ 慧商 _ _ _ _ 字第 _ _ _ _ _ _ _ _ 號函」。 因「 _ _ _ _ _ _ _ _ 」原因，請 求退還本案已繳規費「 _ _ _ _ _ 」元 整（規費收據號碼： _ _ _ _ _ ）。 檢附電子收據 PDF 檔案。 具結：本案紙本收據正本已遺失，無法 檢附。 檢還之國庫支票抬頭請開：「 _ _ _ _ _ _ _ _ 」。 	<p>【申請內容】</p> <ol style="list-style-type: none"> 貴局通知退費函字號：「(_ _) 智商/ 慧商 _ _ _ _ 字第 _ _ _ _ _ _ _ _ 號函」。 因「 _ _ _ _ _ _ _ _ 」原因，請 求退還本案已繳規費「 _ _ _ _ _ 」元 整（規費收據號碼： _ _ _ _ _ ）。 請二擇一：<input type="checkbox"/>檢附電子收據 PDF 檔案。 <input type="checkbox"/>具結：本案紙本收據正本已遺失，無 法檢附。 檢還之國庫支票抬頭請開：「 _ _ _ _ _ _ _ _ _ 」。

(2) 修改【廢止申請書】之【廢止聲明】欄位填寫範本

修改【廢止申請書】之空白表單、範例、須知，將【廢止聲明】欄位填寫範本「撤銷」2字皆修改為「**廢止**」。(未異動表單檢核)

修改前	修改後
【廢止聲明】 第 號「 」商標/標章註冊應 予 撤銷 。 指定使用於商標法施行細則第 條 第 類商品 / 服務或 商品 / 服務之註冊應予 撤銷 。	【廢止聲明】 第 號「 」商標/標章註冊 應予 廢止 。 指定使用於商標法施行細則第 條 第 類商品 / 服務或 商品 / 服務之註冊應予 廢止 。

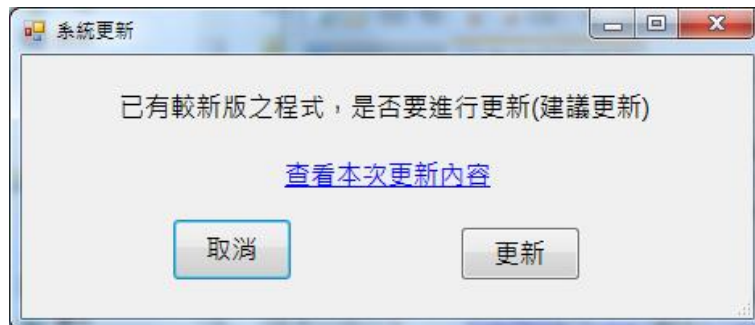
4. 調整功能：

(1) 調整電子申請系統更新功能，建立背景更新機制

為避免同時更新人數過多造成大量頻寬耗用，影響電子送件、電子送達、下載區等服務正常運作，「2.4.7 版程式」調整系統更新功能，建立背景更新機制。

[2.4.7 版-背景更新機制]：

A. 開啟程式時，如已有新版程式，將詢問是否更新：

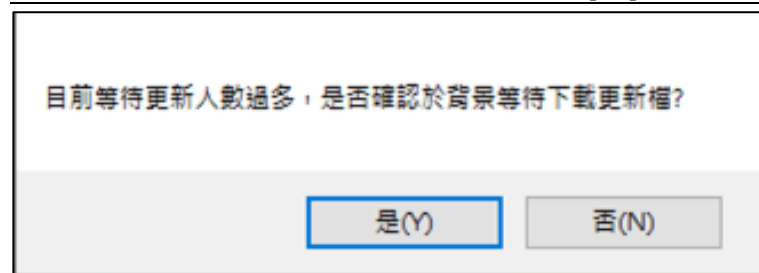


B. 點選更新時，判斷當時更新人數：

a. 如未超過系統限制，將立即進程式更新

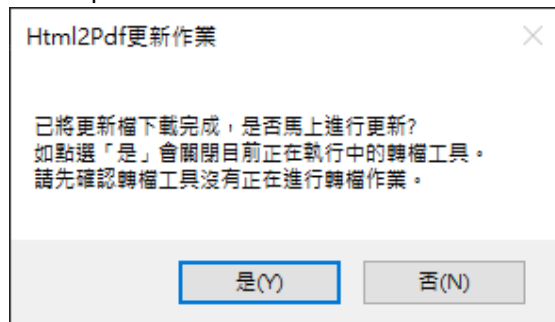


b. 如超過系統限制，將提示下圖訊息，如點選[是]將於背景作業等候下載，此時仍可繼續操作系統的其他功能；如點選[否]則取消更新。

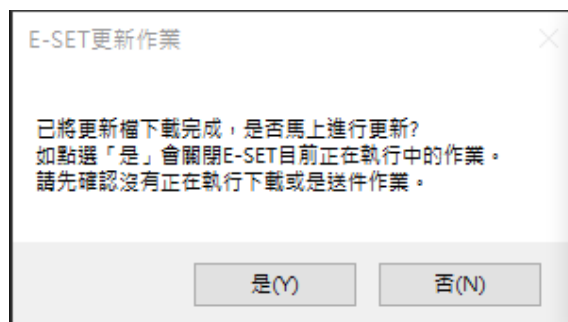


- C. 選擇背景更新時，待系統於背景作業完成更新程式下載後，將提示「已將更新檔下載完成，是否馬上進行更新？如點選「是」會關閉目前執行中程式」：

Html2pdf/WORD 增益集之提示訊息：



E-SET 之提示訊息：



- a. 點選[是]，將立即進程式更新

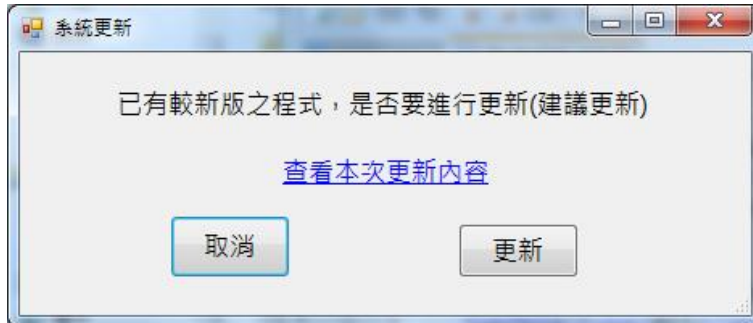


- b. 點選[否]，則將取消更新及背景作業。請等下次重開程式系統詢問更新時或手動點選重新更新時，再進行更新作業。

[2.4.6 版(含)之前版本-更新注意事項]：

2.4.6 版(含)之前的版本尚未建立背景更新機制，但仍會於開啟程式時，判斷當時同時更新人數：

- a. 如未超過系統限制，將跳出下圖更新提示，點選[更新]可立即進行更新。



- b. 如超過系統限制，將「**不會**」跳出上圖更新提示，**請稍後重開程式**系統詢問更新時，再進行更新作業。

5. 修正問題：

(1) 修正組織及團體憑證 (XCA) 使用問題

原問題：使用組織及團體憑證 (XCA) 登入 E-SET 時，出現「並未將物件設定為參考個體」之錯誤訊息，無法正常登入及使用。

更新後：已修正此問題，使用組織及團體憑證 (XCA) 可正常登入 E-SET 並使用電子申請、電子送達...等功能。